





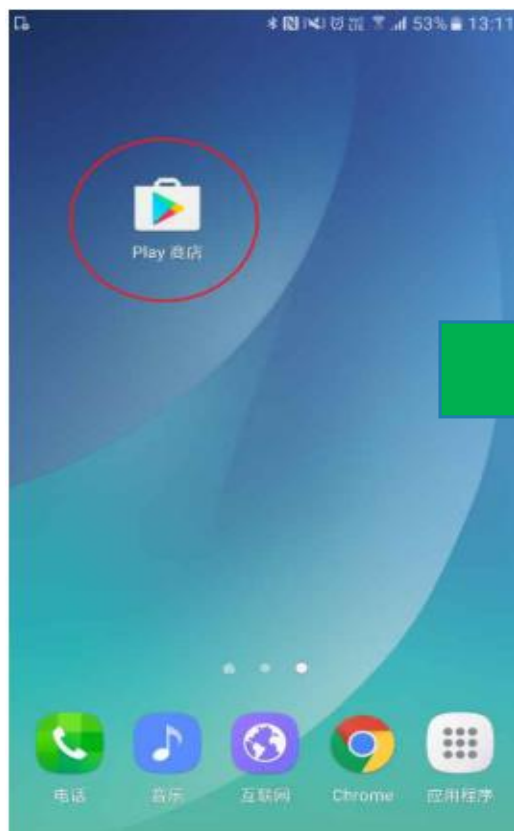
Metatrader4 (MT4)交易系統操作指南

(Android 版本)



一、安装

Android 手机界面点击「Play 商店」进入 Play 商店。进入「Play 商店」页面后，搜索「MetaTrader4」，搜寻完成后便点击「安装(Install)」MT4。






二、登录

点击「MetaTrader4」的图标，进入软件选择「登录一个已有账户」。(如右图所示)

在「寻找交易商」的输入框中输入
『CGTRADE-LIVE』（真实帐户），
『CGTRADE-DEMO』（模拟帐户）





登入后便会看到本公司的交易产品，
点击左上角的按钮，显示各功能选项。



2000181 - CGTRADE-Demo

管理账户



行情



图表



交易



历史



邮箱



新闻



Economic calendar



信息





设置



日志



关于



行情

高级模式

在高级模式中，报价窗口包含点差，时间数据，以及最高价和最低价。



订单音

播放订单音



图表

线型

蜡烛图

OHLC

在图表上显示最后蜡烛或十字标指向的蜡烛的开盘价，最高价，最低价和收盘价。



数据窗口

显示十字标附近的弹出窗口。该窗口显示指定柱的指标值。



显示交易量

启用该选项在图表上显示交易量



显示交易级别

启用交易级别观察图表中挂单价格和止损及获利的值。



单独图表

图形对象仅创建于当前交易品种图表和选定的时间表



登入帐户之后在行情
界面可自行选择“高
级模式”。



三. 行情

行情			+	✎
GOLD	1215.93	1216.43		
14:47:59				
點差 : 50	最低: 1 214.52	最高: 1 222.44		
SILVER	14.96	15.00		
14:48:06				
點差 : 4	最低: 14.88	最高: 15.09		
bfo	36.36	36.37		
14:47:31				
點差 : 1	最低: 36.20	最高: 36.58		
DXV	94.72	94.72		
14:48:01				
點差 : 0	最低: 94.48	最高: 94.72		



点击可选择添加主要交易产品

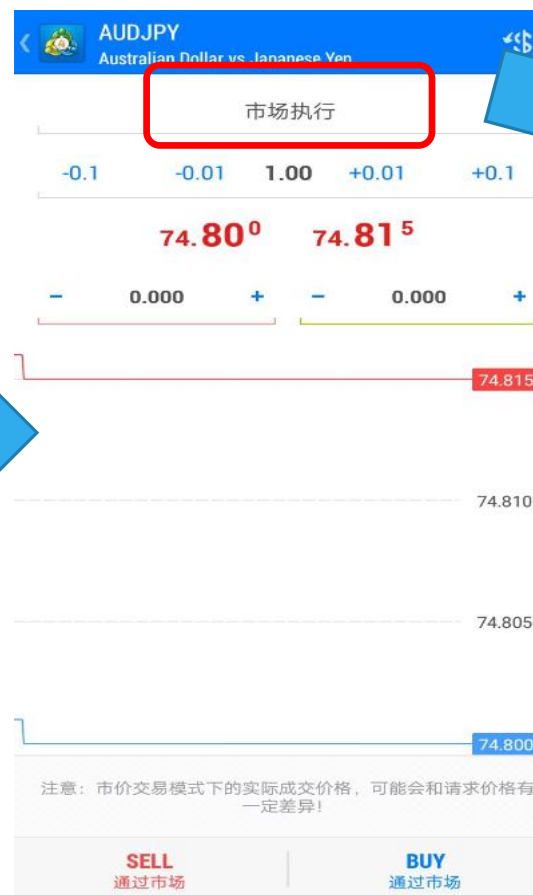


点商品可上下移动，可编辑商品显示的顺序位置。



3-1 市价建仓

温馨提醒：软件的「行情」、「图表」及「交易」版块都可以建立新的交易单或挂单。



于行情版块进行交易 点击交易品种→选择「新交易」。



AUDJPY
Australian Dollar vs Japanese Yen

市场执行

-0.1 -0.01 1.00 +0.01 +0.1

74.80⁰ 74.81⁵

- 0.000 + - 0.000 +

74.815

74.810

74.805

74.800

注意：市价交易模式下的实际成交价格，可能会和请求价格有一定差异！

SELL
通过市场

BUY
通过市场

视窗可以选择交易品种、交易类型，设置交易手数及止损/获利。「Sell (买跌)」或「Buy (买涨)」以完成交易。



新订单

订单打开

#675

sell 1.00 AUDUSD.e at 0.74743
sl: 0.00000 tp: 0.00000

完成

系统确认成交，显示交易单成交的信息，点击「完成」即可。



3-2挂单交易

掛單時可以自己設定掛單價位、設置止損獲利，其中止損/獲利和掛單期限可以根據需要選擇是否設置。

AUDUSD.e
Australian Dollar vs US Dollar

买入限价


市场执行

买入限价

卖出限价

买入止损

卖出止损



买入限价

-1 -0.1 1.00 +0.1 +1

0.7472⁴ 0.7477⁴


- 价格: 0.73000 +

- 0.72000 + - 0.74000 +

期限: 直到取消

直到取消

指定



新訂單

訂單打開

#4976338

buy limit 1.00 GOLD at 1 213.00

sl: 1 209.00 tp: 1 223.00

完成



四.交易图表



窗口顶部的子工具栏，功能如下说明：

1. 十字准线：查看某个点位的详细信息。
2. 指标：添加技术指标。
3. 商品图表：可以选择查看其他商品图表
4. 分析时段：可选择不同的分析时段
(M1、M5、M15、M30、H1、H4、D1、W1、MN)。
5. 交易：可直接交易图表上的商品

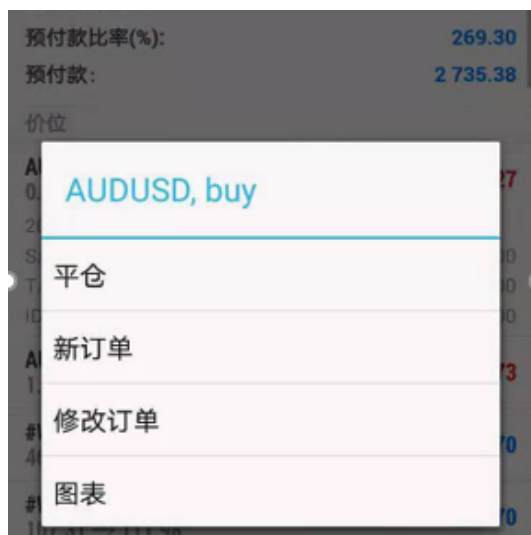
点击软件界面下方的工具栏中的「图表」可以通过滑动手指放大或缩小图表，通过水平滑动来查看历史价格。





五、交易

在「交易」中，可以查看账户的盈亏、结余、净值、预付款、可用预付款、预付款比例的金额和交易单的状态，也可以进行交易操作。






点击交易单可以查看交易单详情。长按交易单可以选择平仓、新订单、修改订单及图表。





在「交易」版块中长按需要修改的交易单，在弹出菜单中点击「修改订单」可选择原设置的止损/获利。

价位	
AUDUSD, buy 1.01 0.68903 → 0.68888	  
AUDNZD, buy 1.00 1.04339 → 1.04302	-24.44
#Well Fargo, buy 0.10 46.53 → 48.50	19.70
#Walmart, buy 0.10 107.31 → 111.98	46.70



交易	
2 672.78 USD	↓↑
结余:	4 693.64
净值:	7 366.42
可用预付款:	4 631.04
预付款比率(%):	269.30
预付款:	2 735.38
价位	
AUDUSD, buy	
平仓	
新订单	
修改订单	
图表	
#Visa, buy 0.10 170.96 → 181.37	104.10
#Verizon, buy 0.10 56.55 → 56.71	1.60
#TeslaMotor, buy 0.10	289.00

温馨提醒，也可以向左滑动需要修改的订单，点击，开启修改止损/获利页面。



六、历史

「历史」中可以查询账户历史事务历史记录。

\$ 按钮可以選擇需要查看的交易品種



上下箭頭按鈕可以根據不同條件排序歷史記錄

日历按钮可以查看不同时间范围的历史记录

历史 全部交易品种		
利润:		-162.82
入金:		1 500.00
结余:		1 337.18
Balance	2019.07.11 07:03	500.00
Balance	2019.07.11 07:04	500.00
Balance	2019.07.11 07:04	500.00
AUDCAD, buy 0.01 0.91153 → 0.90968	2019.07.09 10:59	-1.41
AUDJPY, buy 1.00 74.805 → 74.790	2019.07.31 07:31	-13.82
AUDNZD, buy 0.85 1.04339 → 1.04303	2019.07.31 09:17	-20.22
AUDUSD, buy 1.00 0.68903 → 0.68914	2019.07.31 09:18	11.00
AXCAUD, buy 0.10 6 544.07 → 6 724.42	2019.07.05 10:07	126.66
AXCAUD, buy 1.00 6 721.77 → 6 720.72	2019.07.04 05:13	-7.38
BTCUSD, buy 0.10 11 503.385 → 10 734.535	2019.07.16 05:39	-76.89



感谢您选择 CGTRADE

CG TRADE 拥有专业的支持团队，为我们的客户提供5天24小时的在线服务

联系我们：+886 0937038511

客服邮箱：support@cgtrade.com

公司网址：<http://www.cgtrade.com>